

Inhaltsverzeichnis

1. Vorlagen Download/Icon	2
2. Handbuch:Erweiterung/ContentDroplets	6

Vorlagen Download/Icon



Ab BlueSpice 4.3 können Icons als [Content Droplet](#) eingefügt werden. Deshalb wird diese Vorlage nicht mehr benötigt.

Diese Vorlage ermöglicht das Einfügen von Bootstrap-Icons auf einer Seite.

[Download](#)

News



05/22 Construction in the parking area B2 until 06/04



04/28 New quarterly report available

Inhaltsverzeichnis

1 Vorlage importieren	3
2 Enthaltene Importdateien	3
3 Anwendung	3
4 Icon Beispiele	5

Vorlage importieren

Die benötigte Import-Datei befindet sich im Archiv *HW-Icon.zip*.

Führen Sie auf der Seite *Spezial:Import* in Ihrem Wiki folgende Schritte durch:

1. **Entpacken** Sie die zip-Datei.
2. **Klicken** Sie *Browse...* und wählen Sie die Datei *HW-Icon.xml*.
3. **Geben** Sie ein Interwiki-Präfix **an**. Da dieses Feld erforderlich ist, geben Sie hier einfach *hw* (für hallowelt) ein.
4. Belassen Sie die Vorauswahl *Zu den Standard-Speicherorten* importieren.
5. **Klicken** Sie *Datei hochladen...* .

Die Vorlage ist nun in Ihrem Wiki verfügbar.

Enthaltene Importdateien

Der xml-Import erstellt folgende Datei in Ihrem Wiki:

- Vorlage:Icon

Anwendung


Wichtig! BlueSpice beinhaltet nicht immer die aktuellste Version der Bootstrap-Icons. [Hier ist eine Liste der aktuell unterstützten Icons](#).

1. **Finden** Sie ein Bootstrap-Icon auf der Webseite <https://icons.getbootstrap.com/>
2. **Klicken** Sie **auf** das gewünschte Icon. Die Seite für das Icon zeigt Ihnen den class-Namen auf der rechten Seite:

[cons](#) / Award

Award

Tags: prize, rosette
Category: Real world




Download
Download the SVG to use or edit.
[Download SVG](#)

Icon font
Using the web font? Copy, paste, and go.
`<i class="bi bi-award"></i>`

Code point
Unicode: U+F154
CSS: \F154
JS: \uF154
HTML: 

Examples

 Heading

Bootstrap icon css-class

3. **Markieren** Sie den "class"-Namen (im Format *bi bi-meinIcon*) und **kopieren** Sie ihn in Ihre Zwischenablage (Strg+c).
4. **Gehen** Sie zurück auf Ihre Wikiseite.
5. **Geben** Sie im visuellen Bearbeitungsmodus über Ihr Keyboard zwei geschweifte Klammern ein `{{` . Der Vorlagen-Editor öffnet sich.

×
Icon
Änderungen speichern

Icon css-Klasse * ⓘ

bi bi-award *

Schriftgröße

z. B. 0.9em, 1.5em

Farbe

#0059b3

Vertikale Ausrichtung

z. B. text-bottom

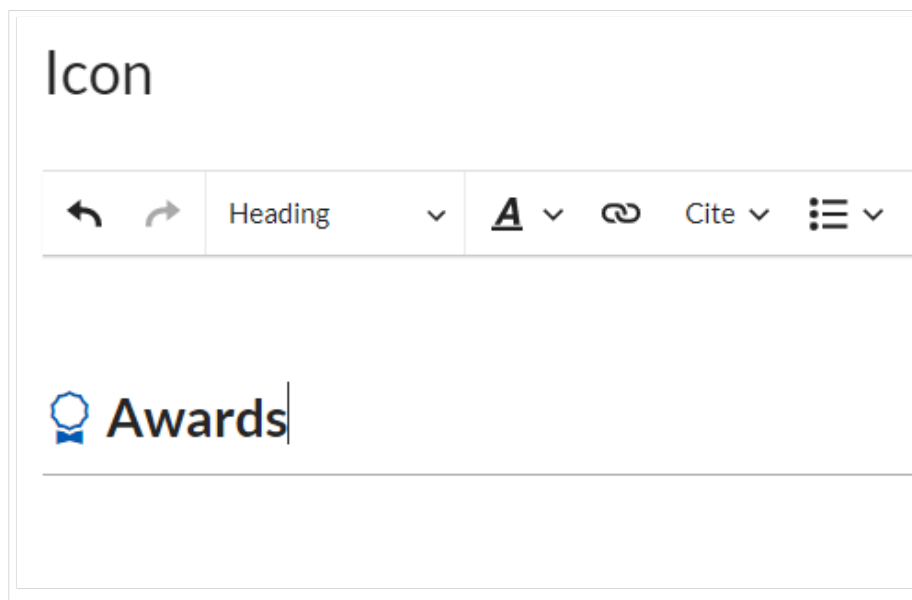
☐ Weitere Informationen hinzufügen

[Optionen anzeigen](#)

Vorlagen-Editor




















6. **Fügen** Sie das Icon aus der Zwischenablage **ein** (Strg+v):
7. **Ändern** Sie die Schriftgröße (optional), wenn Sie das Icon größer oder kleiner als die umgebende Schriftgröße darstellen wollen. Kleinere Icons sind meistens nicht kleiner als 0.85em und größere Icons meistens bis höchstens 2.5em.
8. **Farbe:** Wenn Sie möchten, dass sich die Farbe vom umgebenden Text unterscheidet, können Sie eine beliebige Webfarbe angeben (z. B. einen Farbnamen wie *blue* oder einen Hex-Wert wie *#0059b3* für ein spezifischeres Blau). Eine Liste der Webfarben finden Sie unter https://www.w3schools.com/colors/colors_picker.asp
9. **Vertikale Ausrichtung:** Es sollte nicht erforderlich sein, einen Ausrichtungswert anzugeben. Der Standard ist auf *text-top* eingestellt und funktioniert normalerweise in Überschriften und im Fließtext. Wenn es schlecht ausgerichtet aussieht, können Sie andere Werte für die vertikale Ausrichtung ausprobieren, z. B. *text-bottom*. Eine vollständige Liste der möglichen Werte finden Sie unter https://www.w3schools.com/cssref/pr_pos_vertical-align.asp.
10. **Klicken** Sie auf *Änderungen speichern*.





















Das Icon ist nun auf der Seite sichtbar.




Icon Beispiele

<https://icons.getbootstrap.com/>

	bi bi-alarm		bi bi-archive		bi bi-arrow-down-circle		bi bi-arrow-right-circle		bi bi-award
	bi bi-bag		bi bi-bar-chart		bi bi-bell		bi bi-cup		bi bi-cup
	bi bi-box		bi bi-box-seam		bi bi-braces		bi bi-bricks		bi bi-briefcase
	bi bi-broadcast		bi bi-bug		bi bi-building		bi bi-bullseye		bi bi-calculator

	bi bi-calendar-date		bi bi-card-image		bi bi-chat-dots		bi bi-clipboard-check		bi bi-cloud
	bi bi-code-square		bi bi-columns-gap		bi bi-chat-dots		bi bi-cup		bi bi-door-open
	bi bi-envelope		bi bi-eye		bi bi-flower1		bi bi-folder		bi bi-gear
	bi bi-gem		bi bi-geo-alt		bi bi-gift		bi bi-globe		bi bi-graph-up

Content Droplets

 ContentDroplets ist ab BlueSpice 4.3.2 enthalten.

Um zusätzliche Funktionen in eine Wiki-Seite einzufügen, können Sie Content-Droplets verwenden. Droplets enthalten Tags, die bisher unter *Einfügen > Magisches Wort* aufgeführt waren. Sie ermöglichen auch den Zugriff auf einige im Wiki vorkonfigurierte Vorlagen, wie z. B. Hinweisboxen.

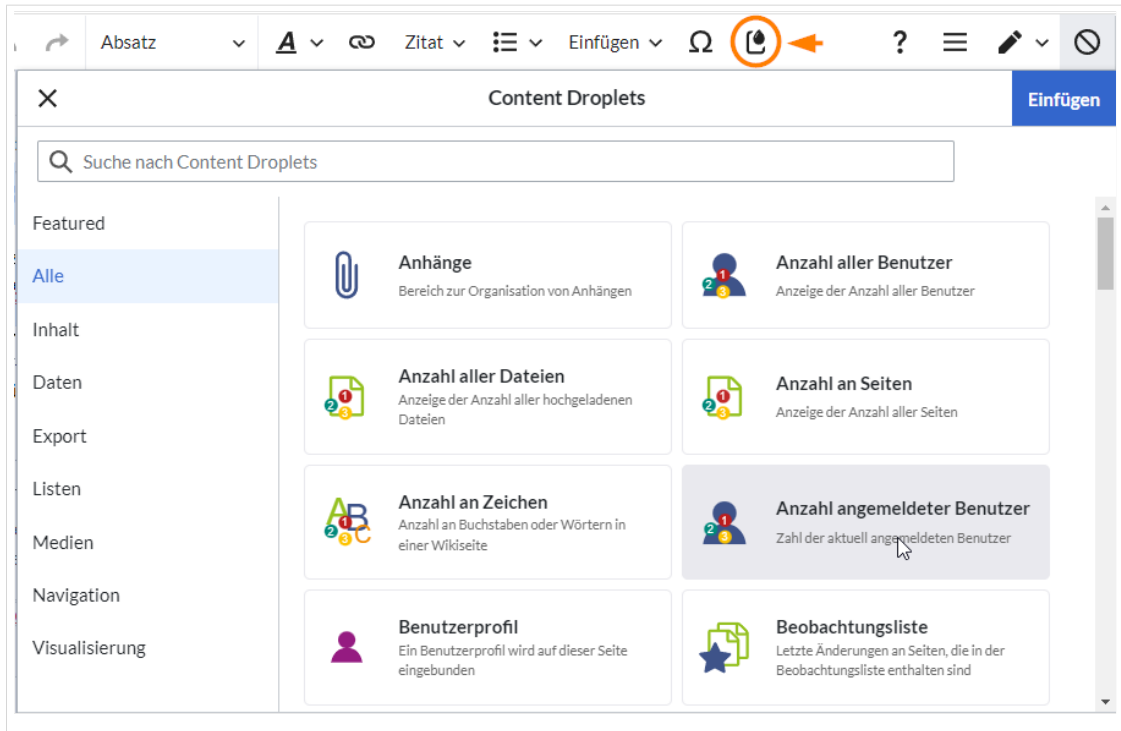
Inhaltsverzeichnis

1	Hinzufügen eines Content-Droplets zu einer Seite	
2	Verfügbare Content-Droplets	
3	Beispiele für Outputs	
3.1	Schaltfläche	
3.2	Data query	16
3.3	Modal-Button	16
3.3.1	Legal notice	16
3.4	PDF-Vorschau	17
3.5	Pro und Kontra	17
3.6	Tipp	17
3.7	Watchlist	17
4	More info	17

Hinzufügen eines Content-Droplets zu einer Seite

So fügen Sie einer Seite ein Droplet hinzu:

1. **Klicken** Sie auf das Droplets-Symbol in der Editorleiste oder tippen Sie `<<`.
2. **Suchen** Sie nach einem Droplet-Namen in der Suchleiste des Droplets-Menüs oder durchsuchen Sie die Droplets nach Kategorie.



3. **Wählen** Sie ein Droplet aus.
4. **Klicken Sie Einfügen.**

Hinweis: Einige Droplets öffnen ein Inspektormenü, das eine weitere Schaltfläche „Einfügen“ enthält. Bestätigen Sie unbedingt auch diese Schaltfläche.

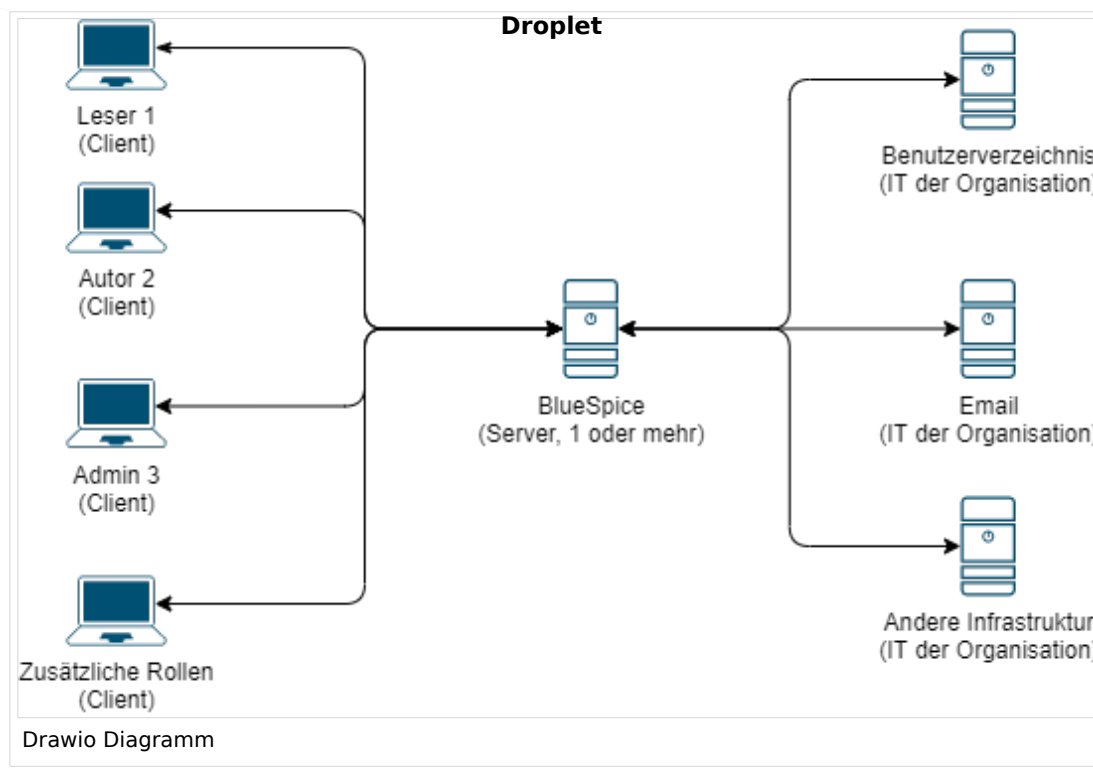
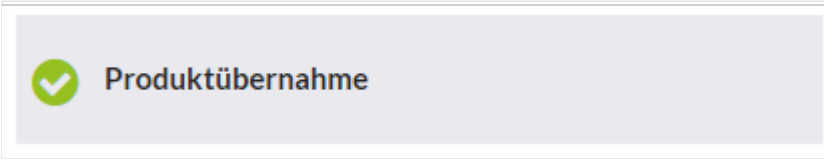
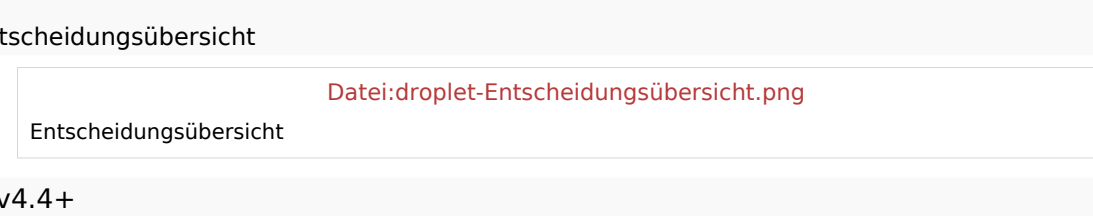
Verfügbare Content-Droplets

Droplet	Beschr
Anhänge	

Droplet		Beschr
<div><div><div><div>Zugehörige Dateien<div><div><div><div><div></div><div></div></div><div></div></div></div><div><div><div></div><div></div></div><div></div></div></div><div><div><div></div><div></div></div><div></div></div><div><div><div></div><div></div></div><div></div></div><div><div><div></div><div></div></div><div></div></div><div><div><div></div><div></div></div><div></div></div><div><div><div></div><div></div></div><div></div></div><div><div><div></div><div></div></div><div></div></div><div><div><div></div><div></div></div><div></div></div><div><div><div></div><div></div></div><div></div></div><div><div><div></div><div></div></div><div></div></div><div><div><div></div><div></div></div><div></div></div><div><div><div></div><div></div></div><div></div></div><div><div><div></div><div></div></div><div></div></div><div><div><div></div><div></div></div><div></div></div><div><div><div></div><div></div></div><div></div></div><div><div><div></div><div></div></div><div></div></div><div><div><div></div><div></div></div><div></div></div><div><div><div></div><div></div></div><div></div></div><div><div><div></div><div></div></div><div></div></div><div><div><div></div><div></div></div><div></div></div><div><div><div></div><div></div></div><div></div></div><div><div><div></div><div></div></div><div></div></div><div><div><div></div><div></div></div><div></div></div><div><div><div></div><div></div></div><div></div></div><div><div><div></div><div></div></div><div></div></div><div><div><div></div><div></div></div><div></div></div><div><div><div></div><div></div></div><div></div></div><div><div><div></div><div></div></div><div></div></div><div><div><div></div><div></div></div><div></div></div><div><div><div></div><div></div></div><div></div></div><div><div><div></div><div></div></div><div></div></div><div><div><div></div><div></div></div><div></div></div><div><div><div></div><div></div></div><div></div></div><div><div><div></div><div></div></div><div></div></div><div><div><div></div><div></div></div><div></div></div><div><div><div></div><div></div></div><div></div></div><div><div><div></div><div></div></div><div></div></div><div><div><div></div><div></div></div><div></div></div><div><div><div></div><div></div></div><div></div></div><div><div><div></div><div></div></div><div></div></div><div><div><div></div><div></div></div><div></div></div><div><div><div></div><div></div></div><div></div></div><div><div><div></div><div></div></div><div></div></div><div><div><div></div><div></div></div><div></div></div><div><div><div></div><div></div></div><div></div></div><div><div><div></div><div></div></div><div></div></div><div><div><div></div><div></div></div><div></div></div><div><div><div></div><div></div></div><div></div></div><div><div><div></div><div></div></div><div></div></div><div><div><div></div><div></div></div><div></div></div><div><div><div></div><div></div></div><div></div></div><div><div><div></div><div></div></div><div></div></div><div><div><div></div><div></div></div><div></div></div><div><div><div></div><div></div></div><div></div></div><div><div><div></div><div></div></div><div></div></div><div><div><div></div><div></div></div><div></div></div><div><div><div></div><div></div></div><div></div></div><div><div><div></div><div></div></div><div></div></div><div><div><div></div><div></div></div><div></div></div><div><div><div></div><div></div></div><div></div></div><div><div><div></div><div></div></div><div></div></div><div><div><div></div><div></div></div><div></div></div><div><div><div></div><div></div></div><div></div></div><div><div><div></div><div></div></div><div></div></div><div><div><div></div><div></div></div><div></div></div><div><div><div></div><div></div></div><div></div></div><div><div><div></div><div></div></div><div></div></div><div><div><div></div><div></div></div><div></div></div><div><div><div></div><div></div></div><div></div></div><div><div><div></div><div></div></div><div></div></div><div><div><div></div><div></div></div><div></div></div><div><div><div></div><div></div></div><div></div></div><div><div><div></div><div></div></div><div></div></div><div><div><div></div><div></div></div><div></div></div><div><div><div></div><div></div></div><div></div></div><div><div><div></div><div></div></div><div></div></div><div><div><div></div><div></div></div><div></div></div><div><div><div></div><div></div></div><div></div></div><div><div><div></div><div></div></div><div></div></div><div><div><div></div><div></div></div><div></div></div><div><div><div></div><div></div></div><div></div></div><div><div><div></div><div></div></div><div></div></div><div><div><div></div><div></div></div><div></div></div><div><div><div></div><div></div></div><div></div></div><div><div><div></div><div></div></div><div></div></div><div><div><div></div><div></div></div><div></div></div><div><div><div></div><div></div></div><div></div></div><div><div><div></div><div></div></div><div></div></div><div><div><div></div><div></div></div><div></div></div><div><div><div></div><div></div></div><div></div></div><div><div><div></div><div></div></div><div></div></div><div><div><div></div><div></div></div><div></div></div><div><div><div></div><div></div></div><div></div></div><div><div><div></div><div></div></div><div></div></div><div><div><div></div><div></div></div><div></div></div><div><div><div></div><div></div></div><div></div></div><div><div><div></div><div></div></div><div></div></div><div><div><div></div><div></div></div><div></div></div><div><div><div></div><div></div></div><div></div></div><div><div><div></div><div></div></div><div></div></div><div><div><div></div><div></div></div><div></div></div><div><div><div></div><div></div></div><div></div></div><div><div><div></div><div></div></div><div></div></div><div><div><div></div><div></div></div><div></div></div><div><div><div></div><div></div></div><div></div></div><div><div><div></div><div></div></div><div></div></div><div><div><div></div><div></div></div><div></div></div><div><div><div></div><div></div></div><div></div></div><div><div><div></div><div></div></div><div></div></div><div><div><div></div><div></div></div><div></div></div><div><div><div></div><div></div></div><div></div></div><div><div><div></div><div></div></div><div></div></div><div><div><div></div><div></div></div><div></div></div><div><div><div></div><div></div></div><div></div></div><div><div><div></div><div></div></div><div></div></div><div><div><div></div><div></div></div><div></div></div><div><div><div></div><div></div></div><div></div></div><div><div><div></div><div></div></div><div></div></div><div><div><div></div><div></div></div><div></div></div><div><div><div></div><div></div></div><div></div></div><div><div><div></div><div></div></div><div></div></div><div><div><div></div><div></div></div><div></div></div><div><div><div></div><div></div></div><div></div></div><div><div><div></div><div></div></div><div></div></div><div><div><div></div><div></div></div><div></div></div><div><div><div></div><div></div></div><div></div></div><div><div><div></div><div></div></div><div></div></div><div><div><div></div><div></div></div><div></div></div><div><div><div></div><div></div></div><div></div></div><div><div><div></div><div></div></div><div></div></div><div><div><div></div><div></div></div><div></div></div><div><div><div></div><div></div></div><div></div></div><div><div><div></div><div></div></div><div></div></div><div><div><div></div><div></div></div><div></div></div><div><div><div></div><div></div></div><div></div></div><div><div><div></div><div></div></div><div></div></div><div><div><div></div><div></div></div><div></div></div><div><div><div></div><div></div></div><div></div></div><div><div><div></div><div></div></div><div></div></div><div><div><div></div><div></div></div><div></div></div><div><div><div></div><div></div></div><div></div></div><div><div><div></div><div></div></div><div></div></div><div><div><div></div><div></div></div><div></div></div><div><div><div></div><div></div></div><div></div></div><div><div><div></div><div></div></div><div></div></div><div><div><div></div><div></div></div><div></div></div><div><div><div></div><div></div></div><div></div></div><div><div><div></div><div></div></div><div></div></div><div><div><div></div><div></div></div><div></div></div><div><div><div></div><div></div></div><div></div></div><div><div><div></div><div></div></div><div></div></div><div><div><div></div><div></div></div><div></div></div><div><div><div></div><div></div></div><div></div></div><div><div><div></div><div></div></div><div></div></div><div><div><div></div><div></div></div><div></div></div><div><div><div></div><div></div></div><div></div></div><div><div><div></div><div></div></div><div></div></div><div><div><div></div><div></div></div><div></div></div><div><div><div></div><div></div></div><div></div></div><div><div><div></div><div></div></div><div></div></div><div><div><div></div><div></div></div><div></div></div><div><div><div></div><div></div></div><div></div></div><div><div><div></div><div></div></div><div></div></div><div><div><div></div><div></div></div><div></div></div><div><div><div></div><div></div></div><div></div></div><div><div><div></div><div></div></div><div></div></div><div><div><div></div><div></div></div><div></div></div><div><div><div></div><div></div></div><div></div></div><div><div><div></div><div></div></div><div></div></div><div><div><div></div><div></div></div><div></div></div><div><div><div></div><div></div></div><div></div></div><div><div><div></div><div></div></div><div></div></div><div><div><div></div><div></div></div><div></div></div><div><div><div></div><div></div></div><div></div></div><div><div><div></div><div></div></div><div></div></div><div><div><div></div><div></div></div><div></div></div><div><div><div></div><div></div></div><div></div></div><div><div><div></div><div></div></div><div></div></div><div><div><div></div><div></div></div><div></div></div><div><div><div></div><div></div></div><div></div></div><div><div><div></div><div></div></div><div></div></div><div><div><div></div><div></div></div><div></div></div><div><div><div></div><div></div></div><div></div></div><div><div><div></div><div></div></div><div></div></div><div><div><div></div><div></div></div><div></div></div><div><div><div></div><div></div></div><div></div></div><div><div><div></div><div></div></div><div></div></div><div><div><div></div><div></div></div><div></div></div><div><div><div></div><div></div></div><div></div></div><div><div><div></div><div></div></div><div></div></div><div><div><div></div><div></div></div><div></div></div><div><div><div></div><div></div></div><div></div></div><div><div><div></div><div></div></div><div></div></div><div><div><div></div><div></div></div><div></div></div><div><div><div></div><div></div></div><div></div></div><div><div><div></div><div></div></div><div></div></div><div><div><div></div><div></div></div><div></div></div><div><div><div></div><div></div></div><div></div></div><div><div><div></div><div></div></div><div></div></div><div><div><div></div><div></div></div><div></div></div><div><div><div></div><div></div></div><div></div></div><div><div><div></div><div></div></div><div></div></div><div><div><div></div><div></div></div><div></div></div><div><div><div></div><div></div></div><div></div></div><div><div><div></div><div></div></div><div></div></div><div><div><div></div><div></div></div><div></div></div><div><div><div></div><div></div></div><div></div></div><div><div><div></div><div></div></div><div></div></div><div><div><div></div><div></div></div><div></div></div><div><div><div></div><div></div></div><div></div></div><div><div><div></div><div></div></div><div></div></div><div><div><div></div><div></div></div><div></div></div><div><div><div></div><div></div></div><div></div></div><div><div><div></div><div></div></div><div></div></div><div><div><div></div><div></div></div><div></div></div><div><div><div></div><div></div></div><div></div></div><div><div><div></div><div></div></div><div></div></div><div><div><div></div><div></div></div><div></div></div><div><div><div></div><div></div></div><div></div></div><div><div><div></div><div></div></div><div></div></div></div></div></div></div>		

Droplet					Beschr																									
<div><table><tr><th>Aufgabe</th><th>Beauftragter</th><th>Erscheint auf Seite</th><th>Fälligkeitsdatum</th><th>Status</th></tr><tr><td>Händler in Spanien finden</td><td>Johann Mustermann</td><td>Test</td><td>17. Dezember 2023</td><td>✗</td></tr><tr><td>Verkauf von Zubehör ausweiten</td><td>Johann Mustermann</td><td>Test</td><td>11. Dezember 2023</td><td>✗</td></tr><tr><td>Lokalisierungskosten der japanischen Version analysieren</td><td>Johann Mustermann</td><td>Test</td><td>21. Dezember 2023</td><td>✓</td></tr><tr><td>Diagramme für die Präsentation neuer Produktversionen finden</td><td>Sarah Naumann</td><td>Test</td><td>21. Dezember 2023</td><td>✗</td></tr></table><p>Aufgabenbericht</p></div>					Aufgabe	Beauftragter	Erscheint auf Seite	Fälligkeitsdatum	Status	Händler in Spanien finden	Johann Mustermann	Test	17. Dezember 2023	✗	Verkauf von Zubehör ausweiten	Johann Mustermann	Test	11. Dezember 2023	✗	Lokalisierungskosten der japanischen Version analysieren	Johann Mustermann	Test	21. Dezember 2023	✓	Diagramme für die Präsentation neuer Produktversionen finden	Sarah Naumann	Test	21. Dezember 2023	✗	Erzeugt ein Übersicht Aufgaben
Aufgabe	Beauftragter	Erscheint auf Seite	Fälligkeitsdatum	Status																										
Händler in Spanien finden	Johann Mustermann	Test	17. Dezember 2023	✗																										
Verkauf von Zubehör ausweiten	Johann Mustermann	Test	11. Dezember 2023	✗																										
Lokalisierungskosten der japanischen Version analysieren	Johann Mustermann	Test	21. Dezember 2023	✓																										
Diagramme für die Präsentation neuer Produktversionen finden	Sarah Naumann	Test	21. Dezember 2023	✗																										
Benutzerprofil					Auf dieser wird ein Benutzerp eingebund																									
Beobachtungsliste					Letzte Änderung Seiten, die Beobacht enthalten																									
Besuchte Seiten					Liste mit besuchter																									
<div><div><pre>graph LR; Start(()) --> CollectData[CollectData]; CollectData --> UserFeedback[User Feedback]; UserFeedback --> SendMail[SendMail]; SendMail --> End((()));</pre></div><p>BPMN-Diagramm</p></div>					BPMN-Dia mit verlin Formen																									
Bücherliste					Bücherlist gefiltert a Metadaten																									
Buch-Inhaltsverzeichnis																														
v4.4+																														

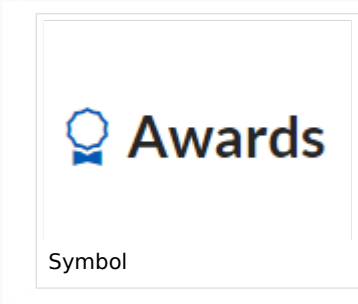
Droplet	Beschreibung
<div> <div> <h2>Admin-Handbuch</h2> <div> <div>Durchsuchen</div> </div> <ul style="list-style-type: none"> 1. Einführung <ul style="list-style-type: none"> 1.1. Zielgruppe 1.2. Systemvoraussetzungen <p>Buch-Inhaltsverzeichnis</p> </div> </div>	Liste aller einzelner Kapitel eines Buchs
Buch-PDF-Link v4.4+	Ein Link, um das Buch als PDF herunterzuladen
Chemische Formel <div> $\text{Hg}^{2+} \xrightarrow{\text{I}^-} \text{HgI}_2 \xrightarrow{\text{I}^-} [\text{Hg}^{\text{II}}\text{I}_4]^{2-}$ <p>Chemische Formel</p> </div>	Anzeige chemischer Formeln
Code <div> <pre>.hi {background:blue;}</pre> <p>Codeblock</p> </div>	Hervorgehobener Codeblock
Datenabfrage	Ermöglicht das Abfragen von Semantic MediaWiki
Datum <div> <div> <div>11. Dezember 2023</div> <div>Datum</div> </div> </div>	Fügt ein formatiertes Datum mit Kalendersymbol ein
Diagramm	

<div data-bbox="234 266 1331 1041"> <h3 style="text-align: center;">Droplet</h3>  <p>Leser 1 (Client)</p> <p>Autor 2 (Client)</p> <p>Admin 3 (Client)</p> <p>Zusätzliche Rollen (Client)</p> <p>BlueSpice (Server, 1 oder mehr)</p> <p>Benutzerverzeichnis (IT der Organisation)</p> <p>Email (IT der Organisation)</p> <p>Andere Infrastruktur (IT der Organisation)</p> <p>Drawio Diagramm</p> </div>	<div data-bbox="1358 266 1506 1041"> <p>Beschreibung</p> <p>Draw.io Diagramm Erstellung Fließdiagramm u.ä.</p> </div>
<div data-bbox="193 1059 1345 1220"> <p>Eingekreiste Zahl</p> </div>	<div data-bbox="1358 1059 1506 1220"> <p>Eingekreiste Zahl mit angepasster Farbgebung</p> </div>
<div data-bbox="193 1220 1345 1505"> <p>Entscheidung</p> <div data-bbox="478 1238 1331 1487">  <p>Entscheidung</p> </div> </div>	<div data-bbox="1358 1220 1506 1505"> <p>Hebt eine Entscheidung hervor und speichert Seiteneigenschaft</p> </div>
<div data-bbox="193 1505 1345 1756"> <p>Entscheidungsübersicht</p> <div data-bbox="234 1523 1331 1738">  <p>Entscheidungsübersicht</p> </div> <p>v4.4+</p> </div>	<div data-bbox="1358 1505 1506 1756"> <p>Ermöglicht Abfragen, Übersicht der Entscheidungen erhalten</p> </div>
<div data-bbox="193 1756 1345 1915"> <p>Erfolgsmeldung</p> </div>	<div data-bbox="1358 1756 1506 1915"> <p>Fügt ein Feld für eine Erfolgsnotiz hinzu</p> </div>
<div data-bbox="193 1915 1345 2022"></div>	<div data-bbox="1358 1915 1506 2022"> <p>Visualisierung des Fortschritts</p> </div>

Droplet	Beschr
Fortschritt	vorgegeb Messvaria
Galerie	Zeigt Bild Gallerief
Inhaltsfilter	Erlaubt es, Tabellen o Listen zu f
Karte	Orte könn einer Kart angezeigt
Kategorienbaum	Kategorie werden al angezeigt
Kontrollkästchen -v4.3	Auswahlk das im Ansichtsm aktiviert v
Kontrollliste	Auswahlm das im Ansichtsm aktiviert v
Letzte Änderungen	Liste der z geänderte Seiten
Liste angemeldeter Besucher	Pop-up Inl die eingel Benutzer
Mathematische Formel	

Droplet	Beschreibung
<div> $z = a$ $f(x, y, z) = x + y + z$ <p>GMathe-Formel</p> </div>	Anzeige von mathematischen Formeln
Meistbesuchte Seiten	Liste der am häufigsten aufgerufenen Wikiseiten
Meldung	Einfügen eines farblich hervorgehobenen Textblocks
Mitgliederliste	Liste aller Mitglieder in einer Wikigruppe
Modal-Button	Konfigurieren einer Schaltfläche, die einen anpassbaren modalen Dialog öffnet
Neue Benutzer	Liste der neuen Benutzer
Notiz	Fügt ein flexibles Panel für eine Notiz ein
PDF Kein Export	Inhalte in einem Abschnitt vom PDF-Export ausgeschlossen
PDF Link	Link, der eine Datei als PDF herunterladen lässt
	Erzwingt den PDF-Export

Droplet	Beschr
PDF Seitenumbruch	Seitenuml der festge Position
PDF Vorschau	Vorschau e Datei auf c Wikiseite e
Pro und Kontra	Tabelle zu Vergleich und Nachf
QR Code	Fügt einen Code in ein Wikiseite e
Schaltfläche <div> <p>Das sind Links - als Schaltfläche formatiert:</p> <div> <div>Zur Webseite</div> <div>Projekte laden</div> <div>Gelöschte Seiten</div> </div> <p>Schaltfläche</p> </div>	Als Schalt formatiert
Seite erstellen	Eingabefel Seitenerst
Seitenzugriffsberechtigung	Beschränk Zugriff au Seite auf c angegeben Gruppen
Suchfeld	Fügt dem Seiteninh Suchfeld f
Symbol	

Droplet	Beschr
	Fügt ein S ein
Tipp	Fügt ein f Feld für ei Tipp hinzu
Unterschrift	Eine Scha zum Hinz von Signa Ansichtsr
Unterseiten	Liste der Unterseite Wiki-Seite
Verlinkungen auf diese Seite	Liste von die auf die aktuelle S verlinken
Video	Integriert von verschied Plattform
Warnmeldung	Fügt ein f Feld für ei Warnhinw hinzu
Wichtige Meldung	Fügt einer farbigen E Textherv ein
Wortwolke	Tag-Cloud basierend Kategorie Suchanfra

Beispiele für Outputs

Schaltfläche

[Meine Seite](#)

Data query

Inspektor-Einstellungen

setting	value	description
Category	Administration, Customization	the returned pages need to be in one of these categories (optional)
Namespace	Main, Manual	the returned pages need to be in one of these namespaces (optional)
Modified	All, Since, Before	sets a date filter
Printout statements	Last editor is Modification date	adds page properties in parentheses
Format	Bulleted list, numbered list	the output is in one of two lists formats
Number	6	Number of pages that are returned

Beispiel

```
<dataquery namespaces="Handbuch" modified="+" printouts="
Letzter_Bearbeiter_ist|Zuletzt_geändert" format="ul" count="6" />
```

Output

- [Einführung](#)
- [Alle Themen](#)
- [Andere Admin-Seiten](#)
- [Artikel Löschen](#)
- [Aufgaben - Übersicht](#)

Modal-Button

[Google.com](#)

Legal notice

Sie verlassen diese Webseite. Wir sind für den Inhalt externer Webseiten nicht verantwortlich. [Zu google.com](#)

PDF-Vorschau

Pro und Kontra

Vorteile

- + billig
- + bekannt
- + leicht zugänglich

Nachteile

- etwas veraltete Oberfläche
- nicht anpassbar
- DSGVO-Konformität unklar

Tipp



This is a tip message.

Watchlist

Zeigt dem aktuellen Benutzer die zuletzt geänderten Seiten an, die sich auf seiner/ihrer Merkliste befinden:<bs:watchlist count="5" maxtitlelength="100" order="time" />

More info

- [BITV](#)
- [Eigene Droplets hinzufügen](#)
- [Fortschrittsbalken](#)
- [Symbol](#)



[Technische Referenz: ContentDroplets](#)