

Inhaltsverzeichnis

--

Handbuch:Erweiterung/SecureFileStore

Inhaltsverzeichnis

1	Einleitung	3
1.1	Arten von Grafiken	3
1.2	Beschreibungen	3
2	Bedienelement	3
3	Informative Grafik	3
3.1	Sonderinhalte	3
3.2	Galerie	4
4	Layoutgrafik	4
5	Symbol	5
5.1	Als Grafik eingebunden	5
5.1.1	Symbol-Droplet	5

Einleitung

Arten von Grafiken

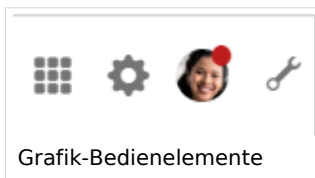
- Bedienelement
- Informative Grafik
- Layoutgrafik
- Symbol

Beschreibungen

- `alt` = kurzer Alternativtext
- `longdesc` = Lange Beschreibung
- `title` = Titel / Tooltip

Bedienelement

9.1.1.1a Alternativtexte für Bedienelemente



Absatz einfügen

- Verlinkte, informative Grafik
- Benötigt Alternativtext

Hinweis: Derzeitige BlueSpice MediaWiki 1.39 Version benutzt keine klare Zuordnung von Bild und Bildunterschrift. (Erst ab neueren Versionen).

Informative Grafik

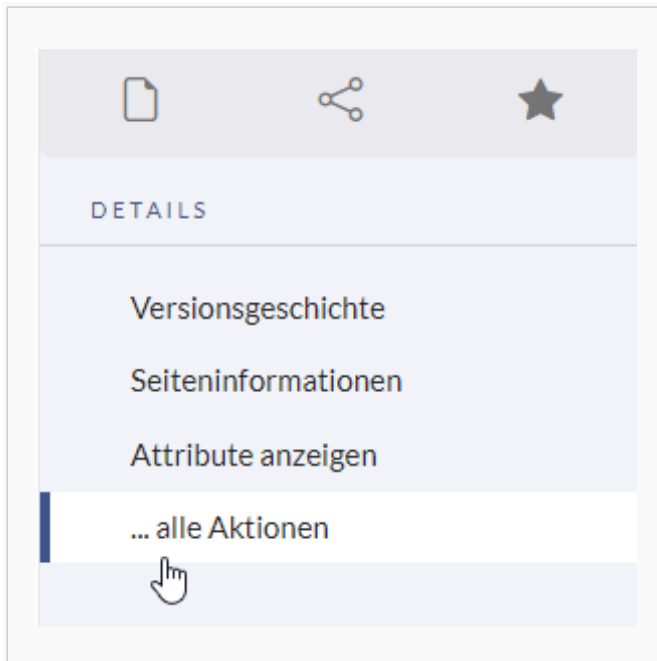
- Benötigt Alternativtext
- Kann auch Text-Alternative benötigen

Sonderinhalte

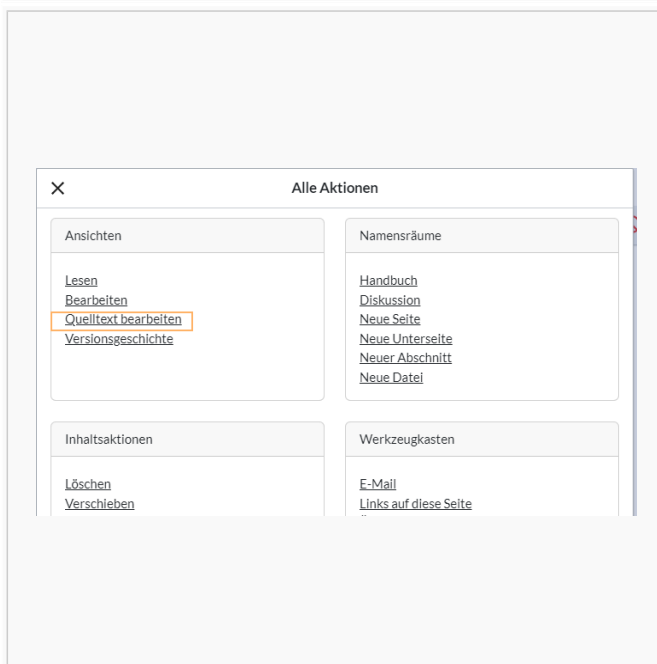
Diagramme (Drawio, BPMN) sind nicht barrierefrei und benötigen eine Textalternative (z.B. Tabellenformat)

Galerie

Screenshots zur Seitenleiste:



Details-Menü



Menü "alle Aktionen"

Layoutgrafik

- Nicht von Inhaltsverantwortlichen erstellt

- Leerer Alternativtext macht bei Inhaltsgrafiken keinen Sinn und sollte nicht umgesetzt werden.
 - Vorschaubild: Wiki fügt automatisch den Bildnamen ein.
 - Einfaches Bild: Wiki fügt alt tag ohne Wert ein.

Symbol

Als Grafik eingebunden

- Benötigt Alternativtext



Symbol-Droplet

Immer mit Text zusammen benutzen:

Richtig:

Zeitplan

🕒Zeitplan

Falsch:



Technische Referenz: SecureFileStore