

# Rechteverwaltung


## Inhaltsverzeichnis

- 1 Einstellungsmöglichkeiten ..... 1
- 2 Personalisierte Einstellungen ..... 4
- 3 Rollen-basierte Rechte ..... 4
- 4 Die Rollenmatrix ..... 5
  - 4.1 Rollenvererbung ..... 7
- 5 Standardrollen ..... 7
- 6 Leseberechtigungen einschränken ..... 6
  - 6.1 Erweiterungen, die Berechtigungen berücksichtigen ..... 6
  - 6.2 Erweiterungen, die Berechtigungen nicht berücksichtigen ..... 6
  - 6.3 Eingeschränkte Transklusion ..... 6
- 7 Technische Details ..... 9
  - 7.1 Protokollierung ..... 9
  - 7.2 Backups ..... 9
- 8 Fußnoten ..... 8
- 9 Weiterführende Links ..... 9


## Einstellungsmöglichkeiten

Die Rechteverwaltung erreichen Sie über den Link *Globale Aktionen > Verwaltung > Berechtigungen*. Über diesen Link wird die Seite *Spezial:PermissionManager* geladen.


Drei Einstellungen sind möglich. Standardmäßig ist die Einstellung **Privates Wiki** aktiviert.

**Öffentliches Wiki**


- Jeder - einschließlich anonymer Nutzer - kann Inhalte lesen und bearbeiten
- Nur Nutzer aus der Gruppe sysop können administrative Aktionen durchführen


**Geschütztes Wiki**

- Jeder - einschließlich anonymer Nutzer - kann Inhalte lesen
- Nur eingeloggte Nutzer können Inhalte bearbeiten
- Nur Nutzer aus der Gruppe sysop können administrative Aktionen durchführen

**Privates Wiki**

- Nur eingeloggte Nutzer können den Inhalt lesen und bearbeiten
- Nur Nutzer aus der Gruppe sysop kann administrative Aktionen durchführen



**Personalisierte Einstellungen**

- Rollen und Gruppen manuell zuweisen

Rechteverwaltung

Rechteeinstellung	Beschreibung	Verreichtung
Öffentliches Wiki	<p>Wikiseiten sind öffentlich sichtbar und bearbeitbar.</p> <ul style="list-style-type: none"><li>• Alle Benutzer haben Bearbeitungsrechte, einschließlich anonymer Benutzer.</li><li>• Um eine Seite freigeben zu können (falls in einem Namensraum der Freigabe-Mechanismus aktiviert ist), muss einem Benutzer die Gruppe "reviewer" zugewiesen werden.</li><li>• Um eine Seite freigeben zu können (falls in einem Namensraum der Freigabe-Mechanismus aktiviert ist), muss einem Benutzer die Gruppe "reviewer" zugewiesen werden.</li><li>• Um das Wiki zu verwalten, muss einem Benutzer die Gruppe "sysop" zugewiesen werden. Die sysop-Gruppe beinhaltet die Rollen "editor" und "reviewer".</li></ul>	<p>Sonderverreichtung:<sup>[1]</sup></p> <div><pre>// Anonyme und angemeldete Benutzer können lesen und bearbeiten \$this-&gt;groupRoles['*'] ['reader'] = true; \$this-&gt;groupRoles['*'] ['editor'] = true;</pre></div>

Rechteeinstellung	Beschreibung	Verreichtung
	<p><b>Hinweis:</b> In BlueSpice pro Cloud ist es nicht möglich, <i>edit</i>, <i>comment</i>, oder <i>upload</i> Rechte an anonyme Benutzer zu vergeben. Die Einstellung "Öffentliches Wiki" wird daher nicht angeboten.</p>	
Geschütztes Wiki	<p>Wikiseiten sind öffentlich sichtbar. Nur eingeloggte Benutzer können Seiten bearbeiten.</p> <ul style="list-style-type: none"> <li>• Alle Benutzer haben Bearbeitungsrechte</li> <li>• Um eine Seite freigeben zu können (falls in einem Namensraum der Freigabe-Mechanismus aktiviert ist), muss einem Benutzer die Gruppe "reviewer" zugewiesen werden.</li> <li>• *Um das Wiki zu verwalten, muss einem Benutzer die Gruppe "sysop" zugewiesen werden. Die sysop-Gruppe beinhaltet die Rollen "editor" und "reviewer".</li> </ul>	<p>Sonderverreichtung:<sup>[1]</sup>:</p> <pre>// Anonyme Benutzer können lesen, nur angemeldete Benutzer können bearbeiten \$this-&gt;groupRoles['*'] ['reader'] = true; \$this-&gt;groupRoles['*'] ['editor'] = false; \$this-&gt;groupRoles ['user']['editor'] = true;</pre>
Privates Wiki	<p>Nur angemeldete Benutzer können Wikiseiten sehen.</p> <ul style="list-style-type: none"> <li>• Angemeldete Benutzer haben nur Ansichtsrechte.</li> <li>• <b>Wichtig!</b> Um eine Seite <b>bearbeiten</b> zu können, muss einem Benutzer die Gruppe "editor" zugewiesen werden.</li> <li>• Um eine Seite freigeben zu können (falls in einem Namensraum der Freigabe-Mechanismus aktiviert ist), muss einem Benutzer die Gruppen "reviewer" zugewiesen werden.</li> <li>• Um das Wiki zu verwalten, muss einem Benutzer die Gruppe "sysop" zugewiesen werden. Die sysop-Gruppe beinhaltet die Rollen "editor" und "reviewer".</li> </ul>	<p>Sonderverreichtung:<sup>[1]</sup>:</p> <pre>// Nur angemeldete Benutzer können lesen. die "editor" Gruppe muss Benutzern manuell zugewiesen werden \$this-&gt;groupRoles['*'] ['reader'] = false; \$this-&gt;groupRoles['*'] ['editor'] = false; \$this-&gt;groupRoles ['user']['reader'] = true; \$this-&gt;groupRoles ['user']['editor'] = false; \$this-&gt;groupRoles ['editor']['editor'] = true; \$this-&gt;groupRoles ['sysop']['editor'] = true;</pre>
Personalisierte Einstellungen (BlueSpice pro)	<p>Rollen und Gruppen werden manuell zugewiesen. Siehe nächster Abschnitt.</p>	

## Personalisierte Einstellungen

Die Tabelle zeigt typische Standardeinstellungen für eine einfache Benutzerverwaltung:

Gruppe	Anfangs zugewiesene Rolle	Zweck der Gruppe	Vorgeschlagene Rollenzuweisung
anonymous user (*)	-	Legt fest, ob anonyme Benutzer den Wiki-Inhalt sehen können.	(keine Rollenzuweisung) oder <i>reader</i>
user	reader, editor	Legt die Rechte fest, die angemeldete Benutzer haben, wenn ihnen keine Gruppen zugewiesen sind.	<i>reader</i> oder <i>reader, editor</i>
editor	(von user geerbt), editor	Gruppenmitglieder haben Bearbeitungsrechte.	<i>(editor)*</i>
reviewer	(von user geerbt), reviewer	Gruppenmitglieder können Seitenrevisionen freigeben, wenn der Freigabemechanismus aktiviert ist.	<i>reviewer</i>
sysop	(von user geerbt), editor, admin	Vergibt Administratorrechte. Enthalten in den Rollen <i>admin</i> , <i>maintenanceadmin</i>	<i>(editor)*, admin</i>
* kann über <i>user</i> vererbt werden			

**Hinweis:** Wenn Sie die personalisierten Einstellungen mindestens einmal gespeichert haben und dann wieder zu "geschütztem" oder "privatem" Wiki wechseln, verlieren Sie diese personalisierten Einstellungen nicht. Sie können jederzeit wieder zum letzten Stand der personalisierten Einstellungen wechseln.

## Rollen-basierte Rechte

In BlueSpice Version werden Gruppen von Berechtigungen in Rollen gebündelt, um die Rechteverwaltung zu vereinfachen. Zum Beispiel muss ein Benutzer mit Leserechten auch die eigenen Einstellungen ändern und speichern können.

Durch Zuweisen einer Rolle zu einer Gruppe erhalten alle Benutzer, die zu dieser Gruppe gehören, die in der Rolle enthaltenen Rechte. Rollen werden also **nicht direkt** einzelnen Benutzern zugewiesen.



Dadurch spielen folgende Verwaltungsseiten bei der Rechteverwaltung eine Rolle:

- **Namensraumverwaltung:** Im Wiki können einzelne Namensräume über Benutzergruppen verrechdet werden.
- **Gruppenverwaltung:** Hier werden die nötigen Gruppen zur Verrechdetung der Namensräume angelegt.
- **Benutzerverwaltung:** Einzelnen Benutzern werden Gruppen zugewiesen, um die mit der Gruppe verknüpften Rechte zu gewähren.
- **Rechteverwaltung:** In der Rechteverwaltung werden den Benutzergruppen Rechte in den Namensräumen zugewiesen.

## Die Rollenmatrix

Die Rechteverwaltung besteht aus dem Gruppenbaum (1) und der Rollenmatrix (2):

**Personalisierte Einstellungen**  
• Rollen und Gruppen manuell zuweisen

☐ Systemgruppen anzeigen

**Gruppenbaum (1):**

- user
  - editor
  - reviewer
  - sysop

**Rollenmatrix (2):**

Rolle	Wild	Namensräume					
		(Seiten)	GeoJson	Minutes	QM	OM	TeSelenium
accountselfcreate	<input type="checkbox"/>	<input type="checkbox"/>	<input type="checkbox"/>	<input type="checkbox"/>	<input type="checkbox"/>	<input type="checkbox"/>	<input type="checkbox"/>
autocreateaccount	<input type="checkbox"/>	<input type="checkbox"/>	<input type="checkbox"/>	<input type="checkbox"/>	<input type="checkbox"/>	<input type="checkbox"/>	<input type="checkbox"/>
reader	<input checked="" type="checkbox"/>	<input type="checkbox"/>	<input type="checkbox"/>	<input type="checkbox"/>	<input type="checkbox"/>	<input type="checkbox"/>	<input type="checkbox"/>
commenter	<input type="checkbox"/>	<input type="checkbox"/>	<input type="checkbox"/>	<input type="checkbox"/>	<input type="checkbox"/>	<input type="checkbox"/>	<input type="checkbox"/>
author	<input type="checkbox"/>	<input type="checkbox"/>	<input type="checkbox"/>	<input type="checkbox"/>	<input type="checkbox"/>	<input type="checkbox"/>	<input type="checkbox"/>
editor	<input checked="" type="checkbox"/>	<input type="checkbox"/>	<input type="checkbox"/>	<input type="checkbox"/>	<input type="checkbox"/>	<input type="checkbox"/>	<input type="checkbox"/>
reviewer	<input type="checkbox"/>	<input type="checkbox"/>	<input type="checkbox"/>	<input type="checkbox"/>	<input type="checkbox"/>	<input type="checkbox"/>	<input type="checkbox"/>
structuremanager	<input type="checkbox"/>	<input type="checkbox"/>	<input type="checkbox"/>	<input type="checkbox"/>	<input type="checkbox"/>	<input type="checkbox"/>	<input type="checkbox"/>
accountmanager	<input type="checkbox"/>	<input type="checkbox"/>	<input type="checkbox"/>	<input type="checkbox"/>	<input type="checkbox"/>	<input type="checkbox"/>	<input type="checkbox"/>
admin	<input type="checkbox"/>	<input type="checkbox"/>	<input type="checkbox"/>	<input type="checkbox"/>	<input type="checkbox"/>	<input type="checkbox"/>	<input type="checkbox"/>
bot	<input type="checkbox"/>	<input type="checkbox"/>	<input type="checkbox"/>	<input type="checkbox"/>	<input type="checkbox"/>	<input type="checkbox"/>	<input type="checkbox"/>
maintenanceadmin	<input type="checkbox"/>	<input type="checkbox"/>	<input type="checkbox"/>	<input type="checkbox"/>	<input type="checkbox"/>	<input type="checkbox"/>	<input type="checkbox"/>

**Rechtevergabe (Rechts):**

- ☐ smw/schema
- ☐ smw/schema talk
- ☐ Rule
- ☐ Rule talk
- ☐ Widget
- ☐ Widget Diskussion
- ☒ GeoJson
- ☐ GeoJson talk
- ☐ Modul
- ☐ Modul Diskussion
- ☐ Buch
- ☐ Buch Diskussion
- ☐ SocialEntity
- ☐ SocialEntity talk
- ☐ Gadget
- ☐ Gadget Diskussion
- ☐ Gadget-Definition
- ☐ Gadget-Definition Diskussion
- ☒ Minutes
- ☐ Minutes Talk
- ☒ QM
- ☐ QM Talk
- ☒ OM
- ☐ OM Talk
- ☒ TeSelenium

Der Gruppenbaum auf der linken Seite zeigt alle Gruppen hierarchisch an. Standardmäßig sind folgende Gruppen verfügbar:

- **Gruppe "\*":** Alle nicht angemeldeten Benutzer (anonyme Benutzer) gehören dieser Gruppe an

- **Gruppe "user" (Benutzer):** Die Standardgruppe für alle angemeldeten Benutzer.
- **Untergruppen der Gruppe "user"**
  - *Systemgruppen:* Diese werden ausgefiltert und können über die Auswahl "Systemgruppen anzeigen" sichtbar gemacht werden. Sytemgruppen werden von MediaWiki oder von installierten Erweiterungen erstellt und werden im Normalfall nicht zur Benutzerverrechnung verwendet.
  - Die Standardgruppen editor, reviewer, sysop
  - Zusätzliche Gruppen, die von Administratoren in der [Gruppenverwaltung](#) erstellt wurden

Die Spalten in der Rollenmatrix:

- **Rolleninformation** (Infosymbol): Dieses Symbol öffnet eine Übersicht aller Berechtigungen in einer Rolle. Diese Liste kann exportiert werden.

Berechtigung ↑	Beschreibung
applychanetags	[[Special:Tags Markierungen]] zusammen mit den Änderungen ...
autoconfirmed	Keine Beschränkung durch IP-basierte Limits
autopatrol	Eigene Bearbeitungen automatisch als kontrolliert markieren
bluespiceabout-viewspecial...	Zugriff auf die Spezialseite [[Special:BlueSpiceAbout]]
browsearchive	Nach gelöschten Seiten suchen
categorymanager-viewspec...	Zugriff auf die Spezialseite [[Special:BlueSpiceCategoryManag...
chanetags	Beliebige [[Special:Tags Markierungen]] zu einzelnen Versionen...
checklistmodify	Die Werte von Checklistenelementen ohne Bearbeitung der Wi...
cognitiveprocessdesigner-e...	BPMN Diagramme bearbeiten
createclass	Erstellen neuer „Klassen“ von Seiten
createpage	Seiten erstellen (die keine Diskussionsseiten sind)
createtalk	Diskussionsseiten erstellen
dashboards-viewspecialpag...	Zugriff auf die Spezialseite [[Special:UserDashboard]]
datatransferimport	Daten importieren
delete	Seiten löschen

- **Rollenname:** Die Rolle(n) die einer Gruppe in bestimmten Namensräumen zur Erteilung von Benutzerrechten zugewiesen werden.
- **Wiki:** Sobald eine Rolle in mindestens einem Namensraum verrechtet ist, wird die Wikiberechtigung erteilt.
- **Namensräume:**
  - Rollen können innerhalb von Namensräumen zugewiesen werden. Wenn einer Gruppe in einem Namensraum explizit eine Rolle zugewiesen wird, verlieren alle anderen Gruppen die Berechtigungen für diese Rolle und müssen entsprechend explizit wieder für diese gesetzt werden, falls erwünscht.
  - Mehrere Gruppen können eine oder mehrere Rolle(n) für einen Namensraum zugewiesen bekommen.

- Die Anzeige der Namensräume in der Rollenmatrix kann über die Spaltenüberschriften gesteuert werden.

## Rollenvererbung

Alle Rollen, die der Gruppe "\*" zugewiesen wurden, werden von der Gruppe "user" geerbt. Alle Rollen, die der Gruppe "user" explizit zugewiesen wurden, werden von den Gruppen unterhalb der "user"-Gruppe geerbt. Wenn eine Gruppe die Rolle vom übergeordneten Gruppenfeld in der Rollenmatrix erbt, wird dies in Grün angezeigt. Ein Häkchen ist in diesem Fall nicht explizit gesetzt.

## Standardrollen

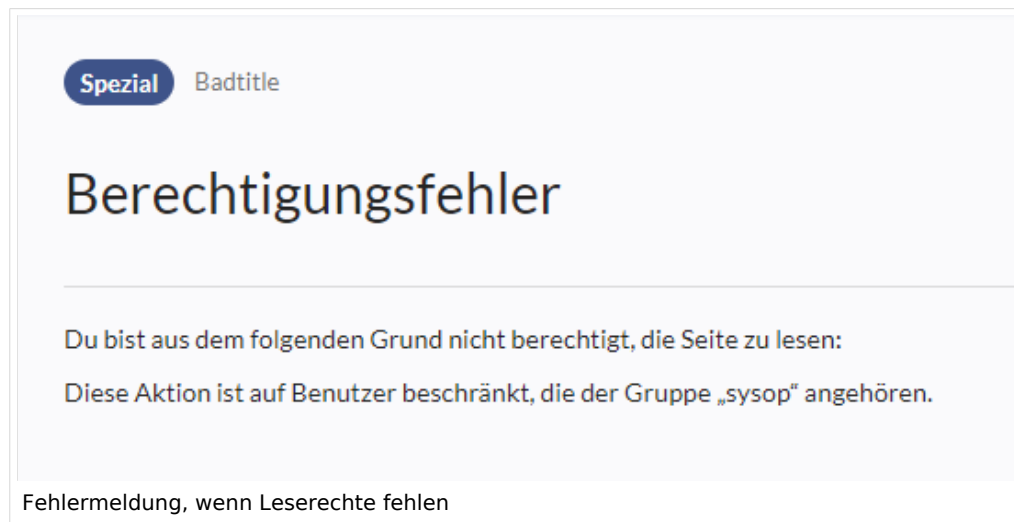
---

Standardmäßig bietet BlueSpicePermissionManager eine Reihe vordefinierter Rollen, die für die typischen Anforderungen an Benutzertypen erstellt wurden:

- **accountselfcreate:** Ermöglicht das automatische Erstellen von neuen Benutzerkonten und wird für Single-sign-on benötigt. Diese Rolle können Sie zum Beispiel anonymen Benutzern zuordnen, die sich ihr Konto selbst erstellen können.
- **autocreateaccount:** Ermöglicht das Anmelden über ein externes Konto. (Single-sign on)
- **reader:** Ermöglicht das Lesen von Wikiseiten. Benutzer können außerdem ihre persönlichen Einstellungen bearbeiten.
- **commenter:** Ermöglicht das Erstellen von Diskussionsbeiträgen und Seitenbewertungen, aber nicht von Seiten selbst. Die Rolle editor beinhaltet alle Rechte der Rolle commenter. Wenn eine Gruppe editor Rechte hat, benötigt sie keine gesonderten commenter Rechte.
- **author:** Ermöglicht eigentlich das Erstellen von Seiten. Das Bearbeiten, Verschieben oder Löschen von Seiten ist in dieser Rolle nicht enthalten.
- **editor:** Ermöglicht das Bearbeiten, Verschieben und Löschen von Seiten.
- **reviewer:** Wenn Sie in einem Namensraum auch die Begutachtungsfunktion und somit Entwurfsseiten aktiviert haben, muss es mindestens eine Gruppe mit der Rolle reviewer geben. Standardmäßig gibt es hierfür die Gruppe „reviewer“. Nur Benutzer in der Rolle reviewer können Entwurfsseiten freigeben. Die Reviewer Gruppe benötigt generell Lese-, Schreib- und Reviewer Rechte über die entsprechenden drei Rollen reader, editor und reviewer. Wenn Sie die Begutachtungsfunktion in keinem Namensraum aktiviert haben, benötigen Sie diese Rolle in Ihrem Wiki allerdings nicht.
- **structuremanager:** Ermöglicht einige Aktionen zur Wikipflege wie das Verschieben von Seiten, Massenlöschung von Seiten oder Text suchen und ersetzen, sowie das Umbenennen von Namensräumen.
- **accountmanager:** Ermöglicht die Verwaltung von Benutzerkonten. Da Benutzerkonten unabhängig von Namensräumen im Wiki verwaltet werden, kann diese Rolle nicht auf einzelne Namensräume beschränkt werden. Ausgegraute Namensräume haben hier keine Bedeutung, solange die Rolle im Wiki selbst grün hinterlegt ist.
- **admin:** Ermöglicht den Zugriff auf alle administrativen Spezialseiten sowie generell alle gängigen Verwaltungsfunktionen wie die Rechteverwaltung.
- **bot:** Existiert zur Ausführung wiederkehrender Systemaktionen. Diese Rolle ist in BlueSpice dem BSMaintenance-Benutzer über die gleichnamige bot-Gruppe zugeordnet. Die bot-Gruppe sollte normalerweise nicht geändert werden.
- **maintenanceadmin:** Ähnlich der admin-Rolle, aber mit erweiterten Adminrechten, um die Integrität des Wikis sicherzustellen.

## Leseberechtigungen einschränken

Es ist möglich, Leseberechtigungen für Seiten in einem Namensraum einzuschränken, indem die Rolle *reader* explizit einer oder mehreren Gruppen zugewiesen wird. Nicht-berechtigte Benutzer sehen beim Aufrufen der Seiten eine Fehlermeldung.



**Wichtig!** Die Lesebeschränkung bewirkt, dass nicht-berechtigte Benutzer keinen Zugriff auf den eigentlichen Inhalt der Seite haben.

Das Wiki zeigt in einigen Kontexten dennoch Links zu diesen Seiten für alle Benutzer an, selbst wenn Benutzer keinen Zugriff auf den Seiteninhalt selbst haben.

Die folgenden Listen zeigen, welche Erweiterungen oder Funktionen keine Links zu eingeschränkten Seiten anzeigen – weil sie Berechtigungen berücksichtigen – und wo die Links unabhängig von Berechtigungen angezeigt werden.

### Erweiterungen, die Berechtigungen berücksichtigen

Abfrageergebnisse und Seitenlisten, die von den folgenden Erweiterungen bereitgestellt werden, zeigen Benutzern nur die Seitenlinks an, zu denen sie auf Namensraumbene auch Zugriff haben:

- [ExtendedSearch](#) (und Funktionalität, die auf der Suche basiert, z.B. [TagSearch](#), [ExtendedFilelist](#)).
- [Semantic MediaWiki](#)
- [TopList](#)

### Erweiterungen, die Berechtigungen nicht berücksichtigen

Erweiterungen, die Seitenlisten bereitstellen und Links zu lesebeschränkten Seiten für die betroffenen Benutzer nicht verbergen. Beispiele:

- [DynamicPageList3](#)



- [SmartList](#)
- [WatchList](#) (both the tag and the special page)

Generell überprüfen alle MediaWiki-Sonderseiten keine Berechtigungen und listen diese Seiten daher für die betroffenen Benutzer auf. Häufigste Beispiele:

- Spezial:Alle Seiten
- Spezial:Letzte Änderungen
- Spezial:Bücherregal (**Hinweis:** Wenn dies ein Problem darstellt, können Sie den Zugriff auf den Namensraum *Buch* auf ausgewählte Gruppen beschränken. Die Seite *Spezial:Bücherregal* zeigt dann Benutzern, die keinen Zugriff auf den Namensraum Buch haben, keine Links zu Büchern an. Links zu einzelnen Büchern können dann je nach Bedarf auf verschiedenen Portalseiten bereitgestellt werden).
- Kategorienseiten: Alle Seiten im Namensraum *Kategorie*

## Eingeschränkte Transklusion

Wenn Sie einem Namensraum die Rolle "Leser" (oder eine andere Rolle, die die Berechtigung "Lesen" enthält) zuweisen, wird dieser Namensraum automatisch so konfiguriert, dass dessen Inhalt **nicht transkludierbar** ist. Dies ist aus Sicherheitsgründen so, da MediaWiki beim Übertragen von Inhalten keine Berechtigungen überprüft.

## Technische Details

---

### Protokollierung

Jede Änderung an den Rollen wird im Rechteverwaltungs-Logbuch protokolliert, welches Admin-Benutzer unter `Spezial:Logbuch` im `Rechteverwaltungs-Logbuch` finden.

### Backups

Alle Änderungen an der Rollenmatrix werden gesichert. Standardmäßig werden die letzten 5 Sicherungen aufbewahrt. Diese Begrenzung kann in der [Konfigurationsverwaltung](#) für die Erweiterung BlueSpicePermissionManager geändert werden.

## Fußnoten

---

1. ↑ [1,0](#) [1,1](#) [1,2](#) Globale Verrehtung(modifiziert durch die Sondereinstellungen wie oben ausgeführt):

```
'bureaucrat' => [
'accountmanager' => true
],
'sysop' => [
'reader' => true,
'editor' => true,
'reviewer' => true,
'admin' => true
],
'user' => [ 'editor' => true ],
'editor' => [
'reader' => true,
'editor' => true
```

```
],  
'reviewer' => [  
'reader' => true,  
'editor' => true,  
'reviewer' => true
```

## Weiterführende Links

- [Referenz:BlueSpicePermissionManager](#)
- [Gruppenmanager](#)



[Technische Referenz: BlueSpicePermissionManager](#)